

ALILBORACION DEL BENZALDEHIDO CATALIZADA CON ACIDO DE LEWIS. UN ESTUDIO DE LA DENSIDAD DE CARGA ELECTRONICA Y SU LAPLACIANO

Margarita M. VALLEJOS⁽¹⁾, María V. AVANZA⁽¹⁾, María G. CHAVES⁽²⁾ y Nélida M. PERUCHENA⁽¹⁾

RESUMEN: En este trabajo se realiza un estudio basado en la teoría de átomos en moléculas sobre distintas especies químicas involucradas en el mecanismo de reacción propuesto para el alilboronato de pinacol (1) con benzaldehído (2) y una molécula de AlCl_3 , como catalizador ácido de Lewis. Diferentes propiedades topológicas de la densidad de carga electrónica (ρ) y su Laplaciano ($\nabla^2\rho$) son evaluadas como potenciales indicadores de reactividad en la alilboración. Los resultados muestran que la coordinación entre AlCl_3 y el reactivo (1 ó 2) conlleva a una particular distribución de la densidad electrónica en los complejos reactivo-catalizador y en las estructuras de transición, la cual puede ser evaluada a través de diferentes parámetros de la topología de ρ en los puntos críticos de enlace seleccionados. El análisis topológico de $\nabla^2\rho$ en los complejos reactivo-catalizador brinda una valiosa información sobre los sitios más susceptibles al ataque nucleofílico y electrofílico involucrados en la reacción bajo estudio.

ABSTRACT: In this work a study on the chemical species involved in the proposed reaction mechanism of pinacol allylboronate (1) with benzaldehyde(2) and AlCl_3 molecule as a Lewis acid catalyst is carried out within the framework of the atom in molecule theory. Several topological properties of the electron density (ρ) and its Laplacian ($\nabla^2\rho$) were investigated as potential indicators of reactivity of allylboration. The results show that the coordination of AlCl_3 molecule to the reactant (1 or 2) lead to a particular electron charge distribution on the reactant-catalyst complexes and the transition structures, which can be evaluated by different topological properties of ρ at the selected bond critical point. The topological analysis of $\nabla^2\rho$ at the reactive-catalyst complexes provides valuable information about the most susceptible sites to nucleophilic and electrophilic attack involved in the reaction under study.

Palabras claves: compuestos organoboro, QTAIM, DFT

Key words: organoboron compounds, QTAIM, DFT

INTRODUCCIÓN

La adición de un reactivo organometálico alílico a un compuesto carbonílico es una poderosa herramienta en síntesis orgánica con la cual además de formarse enlaces C-C, se genera un nuevo grupo funcional y se origina un nuevo estereocentro (Hoffmann, 1982; Yamamoto *et al.*, 1993; Denmark *et al.*, 2003; Kennedy *et al.*, 2003). La reacción de alilación de compuestos alilboreo es extremadamente útil debido a que se obtienen productos con excelente diastereoselectividad (Hoffmann *et al.*, 1981, Hoffmann, 1982). El origen de la diastereoselectividad que muestran estas reacciones fue explicada mediante la

1) Facultad de Ciencias Exactas y Naturales y Agrimensura. Universidad Nacional del Nordeste (UNNE) and Consejo Nacional de Investigaciones Científicas y Técnicas (CONICET). Av. Libertad 5470 (3400) Corrientes, Argentina.

E-mails: vallejos.marga@gmail.com; vavanza@yahoo.es; arabeshai@yahoo.com.ar

2) Facultad de Ciencias Exactas y Naturales y Agrimensura. Universidad Nacional del Nordeste (UNNE). Av. Libertad 5450 (3400) Corrientes, Argentina. E-mail: chavesgm2@gmail.com

formación de una estructura de transición (ET) cíclica de seis miembros en la cual se produce la activación interna del carbonilo por el átomo de boro (Hoffmann *et al.*, 1979; Corey *et al.*, 1989; Li *et al.*, 1989; Gung *et al.*, 2002).

Brown y colaboradores (Brown *et al.*, 1990) investigaron el efecto del solvente, la temperatura y la estructura de los compuestos alilboro sobre la velocidad de la reacción de alilboración y sugirieron que la reactividad de los compuestos alilboro estaba relacionada con la electrofilicidad del átomo de boro. Asimismo, estudios teóricos mostraron una buena correlación entre la electrofilicidad estimada del átomo de boro y la energía de activación calculadas por métodos *ab initio* (Omoto *et al.*, 1998).

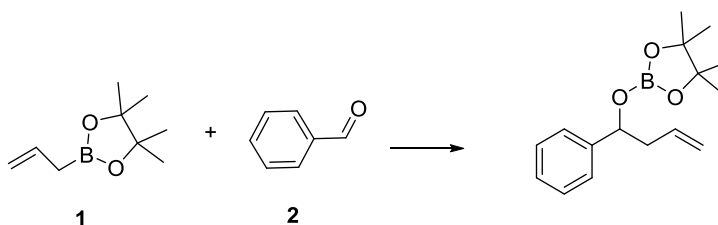
Miyaura y colaboradores (Ishiyama *et al.*, 2002) reportaron que la reacción del alilboronato de pinacol con aldehídos realizada a -78°C es acelerada por los ácidos de Lewis como AlCl_3 y $\text{Sc}(\text{OTf})_3$, mientras que la reacción no transcurre en ausencia de ácido de Lewis. A partir de la alilboración catalítica estos autores lograron obtener alcoholes homoalílicos con excelente diastereoselectividad pero moderado rendimiento y enantioselectividad.

Para comprender el rol del ácido de Lewis como catalizador en las reacciones de alilboración Sakata y Fujimoto (Sakata *et al.*, 2008) realizaron un estudio teórico de la reacción entre el alilboronato de pinacol y el benzaldehído en ausencia y en presencia de AlCl_3 (en su forma monomérica). Estos autores investigaron diferentes caminos de reacción dependiendo del sitio de unión entre el AlCl_3 y uno de los oxígenos del reactivo (los oxígenos del pinacol y del carbonilo). La reacción de alilboración sin catalizador tiene una barrera energética relativamente alta, mientras que el camino de reacción que involucra una ET con el AlCl_3 coordinado a uno de los oxígenos del boronato de pinacol presenta una barrera energética significativamente baja. Mediante el análisis de población electrónica y de orbitales moleculares se encontró que la interacción entre el AlCl_3 y un oxígeno del boronato mejora la electrofilicidad del átomo de boro y a su vez, disminuye la nucleofilicidad del doble enlace $\text{C}=\text{C}$ de alilboronato. Estos resultados obtenidos mediante cálculos teóricos, concuerdan con el mecanismo de activación nucleofílica de boronatos propuesto previamente a partir de estudios experimentales y cinéticos. (Kennedy *et al.*, 2002; Kennedy y Hall, 2003; Lachance *et al.*, 2003; Kennedy *et al.*, 2004; Rauniyar *et al.*, 2004).

La teoría cuántica de átomos en moléculas (QTAIM del inglés *the quantum theory of atom in molecules*) (Bader, 1990; Matta *et al.*, 2007b) basada en los principios de la mecánica cuántica, permite conocer la estructura electrónica de una molécula, y la naturaleza y propiedades de un enlace químico (Bader, 1990; Matta y Boyd, 2007b). En base a esta teoría, una reacción química corresponde a la combinación de una región de concentración de carga de una base con una región de disminución de carga de un ácido en la capa de valencia de concentración de carga. El análisis topológico de la densidad electrónica y su Laplaciano fue utilizado exitosamente para racionalizar el mecanismo de diversas reacciones químicas como la dimerización del ciclopentadieno (Werstiuk *et al.*, 2008), el reordenamiento de Cope del 1,5-hexadieno (Brown *et al.*, 2009), las reacciones pericíclicas y pseudopericíclicas (Rode *et al.*, 2007; Calvo-Losada *et al.*, 2008; López *et al.*, 2011) entre otras (Wagner *et al.*, 2007; Zalazar *et al.*, 2011; Zalazar *et al.*, 2013). Nosotros hemos realizados estudios en el marco de la QTAIM sobre las reacciones de

Diels-Alder de compuestos alquenal y alquíniboro (Vallejos *et al.*, 2013; Vallejos *et al.*, 2014b; Vallejos *et al.*, 2015) y encontramos que la reactividad relativa de dienófilos activados con boro puede ser estimada mediante diversos parámetros topológicos dentro de la topológica del Laplaciano de la densidad de carga electrónica evaluadas sobre la moléculas de los reactivos (Vallejos *et al.*, 2014b). Como las reacciones de alilboración están muy relacionadas con las reacciones de Diels-Alder de compuestos organoboro, se pretende extender el estudio de los parámetros topológicos de la densidad electrónica y su Laplaciano a las reacciones de alilboración, para lograr un mayor entendimiento de la reactividad de las especies químicas involucradas en el mecanismo de esta interesante reacción.

En este trabajo se realiza un análisis topológico de la densidad de carga electrónica y su Laplaciano en el contexto de la teoría QTAIM sobre las especies químicas involucradas en la reacción entre el alilboronato de pinacol (**1**) y el benzaldehído (**2**) en presencia y ausencia de AlCl_3 como catalizador (Esquema 1), con el objeto de obtener distintos parámetros que permitan evaluar el efecto del catalizador sobre la electrofilicidad y nucleofilicidad de los reactivos y sobre la distribución de carga electrónica de las ETs implicadas en la alilboración.



Esquema 1

METODOLOGÍA

Las geometrías de las especies químicas involucradas en los diferentes caminos de la reacción entre **1** y **2** con y sin catalizador obtenidas a nivel B3LYP/6-311G(d,p), por Sakata y Fujimoto (Sakata and Fujimoto, 2008) fueron utilizadas en el presente estudio como estructuras de partida. Las geometrías de los reactivos, complejos de reacción, ETs y productos fueron optimizadas utilizando el funcional global híbrido Meta-GGA MPWB1K (Zhao *et al.*, 2004) con el conjunto de bases 6-311G (d,p). Varios autores (Domingo *et al.*, 1998; Domingo *et al.*, 2013; Domingo *et al.*, 2014; Vallejos *et al.*, 2014a; Nacereddine *et al.*, 2015) informaron que los cálculos realizados con el funcional MPWB1K arrojan valores termodinámicos relativamente exactos, mientras que con el funcional B3LYP se subestiman las energías de reacción (Check *et al.*, 2005; Griffith *et al.*, 2006; Jones *et al.*, 2006). Las energías libre fueron calculadas al mismo nivel que la optimización geométrica, a 298,15 K y 1 atm. Se calcularon las frecuencias para caracterizar las estructuras optimizadas como mínimos energéticos sobre la superficie de energía potencial (ausencia de frecuencias imaginarias) o como estructuras de transición (una

frecuencia imaginaria). Los cálculos fueron realizados con el programa Gauss99 (Frisch, 2009).

Las propiedades topológicas locales de la densidad electrónica y su Laplaciano y las propiedades atómicas integradas para las especies químicas seleccionadas, se obtuvieron con el programa AIMALL (Keith, 2011). Para evaluar la exactitud de los cálculos de integración se consideró valores del Laplaciano de la densidad electrónica (en valor absoluto), $|L_r|$, menores a 10^{-5} u.a. para los átomos de hidrógeno y menores a 4×10^{-4} u.a. para los demás átomos. (Blieger-König, 2000).

RESULTADOS Y DISCUSIÓN

Sakata y colaboradores (Sakata y Fujimoto, 2008) analizaron cuatro caminos para la reacción entre **1** y **2**, con y sin catalizador. El camino A corresponde a la reacción en ausencia de catalizador, en los caminos B y C el AlCl_3 interactúa con uno de los oxígenos del boronato de **1** y en el camino D el AlCl_3 interactúa con el oxígeno carbonílico de **2**. En los caminos B, C y D primero se forman complejos reactivo-catalizador, **CC**, (**CC-B**, **CC-C** y **CC-D**). En los cuatro caminos se forman complejos de reacción **CR**, entre **1** y **2** en el camino A (**CR-A**), entre los complejos **CC-B** y **CC-C** y **2**, (**CR-B** y **CR-C**) en los caminos B y C, respectivamente y entre **CC-D** y **1** (**CR-D**) en el camino D. La ET de cada camino, **ET-A**, **ET-B**, **ET-C** y **ET-D** conduce a los correspondientes productos **P-A**, **P-B**, **P-C** y **P-D** respectivamente. Estos autores analizaron y discutieron los parámetros geométricos y energéticos de las especies mencionadas, por lo tanto, en este trabajo nos focalizaremos en el análisis de la distribución de la densidad de carga electrónica en los reactivos y los cambios que ocurren debido a la interacción con el catalizador en los **CC**, y en las ETs. En la Tabla 1 se exponen las energías libre de Gibbs relativas de todas las especies químicas que interviene en los cuatro caminos de reacción, junto con las energías reportada por Sakata y colaboradores.

Nosotros reexaminamos los parámetros geométricos y energéticos usando el nivel de teoría MPWB1K/6-311G(d,p), encontrando que las geometrías no muestran cambios significativos respecto a las obtenidas con el funcional B3LYP por Sakata y colaboradores. En general, las energías calculadas con el funcional MPWB1K son más bajas que las calculadas con B3LYP, pero muestran la misma tendencia. Las energías libre de Gibbs relativas calculadas a 298,15 K para las **ET-B** y **ET-C** son considerablemente bajas y de signo negativo a diferencias de las calculadas con el funcional B3LYP, indicando que no existe barrera energética (Domingo *et al.*, 2002). Sin embargo, como las reacciones de alilboración fueron realizadas a 195,15 K (-78°C), estos resultados indican que la presencia del AlCl_3 mejora la velocidad de reacción en concordancia con los resultados experimentales (Kennedy y Hall, 2002).

Tabla 1: Energía libre de Gibbs relativa (ΔG , en kcal/mol) calculadas con los funcionales MPWB1K y B3LYP con el conjunto base 6-311G(d,p).^a

Especies	ΔG_{MPWB1K}	$\Delta G_{\text{B3LYP}}^b$
CR-A	8,5	7,4
ET-A	21,2	30,1
P-A	-20,5	-13,3
CC-B+2	-18,5	-11,2
CR-B	-18,8	-2,3
ET-B	-12,4	6,3
P-B	-43,0	-27,0
CC-C+2	-18,3	-10,0
CR-C	-10,5	5,5
ET-C	-6,0	12,5
P-C	-38,1	-22,6
1+CC-D	-21,7	-17,1
CR-D	-12,9	-11,2
ET-D	5,55	23,8
P-D	-36,1	-20,0

^aLas energías de las especies asociadas con el camino de reacción A son relativas a la suma de las energías de **1** + **2** y las de los caminos B, C, y D son relativas a la suma de las energías de **1** + **2** + AlCl₃. ^bDatos energéticos calculados a nivel B3LYP/6-311G(d,p) reportados por Sakata y colaboradores.

Análisis topológico de la densidad electrónica

Los fundamentos del análisis topológico de la densidad electrónica en el marco de QTAIM (Bader, 1990; Matta y Boyd, 2007b) están bien documentados en la literatura, por lo tanto en el presente trabajo se brindará una breve reseña de los aspectos esenciales para la discusión.

Varios parámetros topológicos evaluados en los puntos críticos de enlace (pce) (con el subíndice “b” se identifican las propiedades en el pce) pueden ser utilizados para obtener información de la naturaleza y características de un enlace químico. La densidad electrónica (ρ_b) en un pce refleja la fortaleza del enlace, y su Laplaciano ($\nabla^2\rho_b$) indica las regiones de concentración ($\nabla^2\rho_b < 0$) o disminución de carga local ($\nabla^2\rho_b > 0$). Estos dos parámetros junto con la relación entre la densidad de energía potencial, en valor absoluto, y la densidad de energía cinética ($|V_b|/G_b$) son utilizados para analizar el carácter covalente de una interacción.

Dos tipos de interacciones pueden distinguirse mediante los parámetros topológicos, las interacciones de capa compartida que corresponden a los enlaces covalente y generalmente presentan valores relativamente altos de ρ_b y $\nabla^2\rho_b < 0$, y las interacciones de capa cerrada ρ_b que muestran valores de ρ_b relativamente bajos, $\nabla^2\rho(r) > 0$ y la contribución de la energía cinética es mayor que la contribución de la energía potencial ($|V_b|/G_b < 1$).

Reactivos y complejos reactivos-catalizador (CC)

En la Fig. 1 se muestran los grafos moleculares de los reactivos **1** y **2** y los complejos **CC-B**, **CC-C** y **CC-D**. En la Tabla 1 se expresan las distancias de enlaces y las propiedades topológicas seleccionadas sobre los pces más relevantes para la discusión.

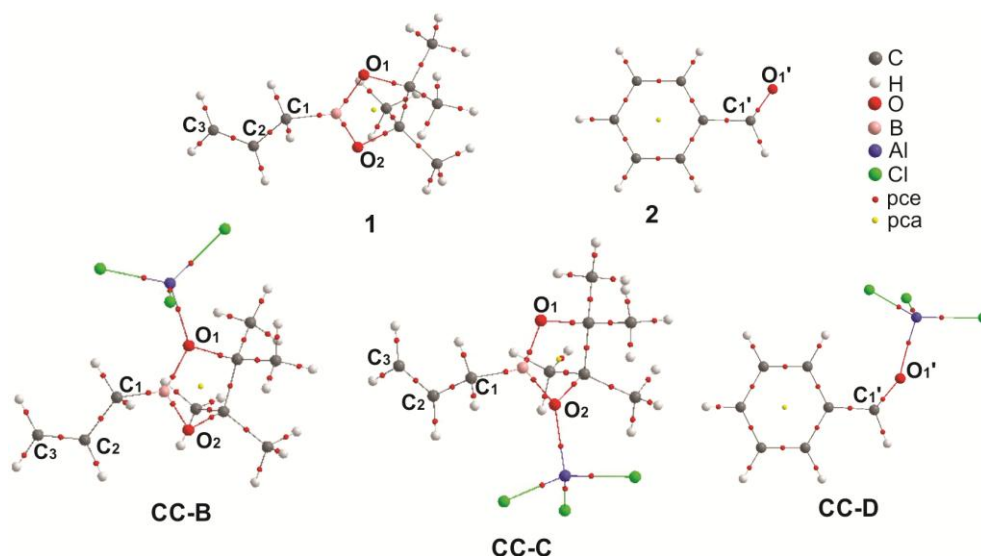


Fig. 1: Grafos moleculares de los reactivos **1** y **2** y de los complejos reactivo-catalizador **CC-B**, **CC-C** y **CC-D**.

Tabla 2: Distancias de enlace y propiedades topológicas locales en los pces de los enlaces seleccionados en los reactivos y complejo reactivo-catalizador bajo estudio.^a

Especie	interacción	d	ρ_b	$\nabla^2\rho_b$	$ V_b /G_b$
1	B-C ₁	1,56	0,189	-0,254	2,467
	B-O ₁	1,36	0,206	0,983	1,399
	B-O ₂	1,36	0,205	0,977	1,400
2	C ₁ '-O ₁ '	1,19	0,419	0,241	1,922
CC-B	Al...O ₁	1,92	0,055	0,392	0,932
	B-C ₁	1,55	0,197	-0,347	2,683
	B-O ₁	1,42	0,168	0,807	1,366
	B-O ₂	1,38	0,219	1,042	1,411
CC-C	Al...O ₂	1,91	0,056	0,406	0,928
	B-C ₁	1,55	0,197	-0,341	2,666
	B-O ₁	1,34	0,219	1,048	1,410
	B-O ₂	1,43	0,166	0,787	1,365
CC-D	Al...O ₁ '	1,87	0,057	0,452	0,904
	C ₁ '-O ₁ '	1,22	0,378	0,270	1,900

^aLas distancias de enlace (d) se expresan en Å y los valores de ρ_b y $\nabla^2\rho_b$ en unidades atómicas (ua.). $|V_b|/G_b$ es adimensional.

En los grafos moleculares de **CC-B** y **CC-C** se observan los caminos de enlaces $O_1 \cdots Al$ y $O_2 \cdots Al$, respectivamente correspondientes a la interacción entre $AlCl_3$ y uno de los oxígenos del boronato de **1**. Ambas interacciones muestran características de interacciones de capa cerrada, valores relativamente bajos ρ_b , $\nabla^2\rho_b > 0$, y $|V_b|/G_b < 1$. La distancia de enlace y ρ_b indican que la interacción $O_1 \cdots Al$ ($d = 1,92 \text{ \AA}$, $\rho_b = 0,055 \text{ ua.}$) es ligeramente más débil que $O_2 \cdots Al$ ($d = 1,91 \text{ \AA}$, $\rho_b = 0,056 \text{ ua.}$), en concordancia con la energía calculada para ambos compuestos.

En comparación con el reactivo **1**, los enlaces $B-O_1$ y $B-O_2$ en **CC-B** y **CC-C**, respectivamente se alargan ρ_b y $\nabla^2\rho_b$ decrecen, reflejando un debilitamiento de estos enlaces como consecuencia a la formación de la nueva interacción $O \cdots Al$. Es de notar que, a pesar de que los enlaces $B-O$ son covalentes $\nabla^2\rho_b > 0$ en el correspondiente pce, debido a la particular distribución de la densidad electrónica en los enlaces que contiene boro, tal como fue informado previamente (Vallejos *et al.*, 2013). Los enlaces $B-O_2$ y $B-O_1$ en **CC-B** y **CC-C**, respectivamente, se acortan y los parámetros topológicos reflejan un ligero fortalecimiento respecto a los enlaces en **1**. Los enlaces C_1-B también muestran un pequeño acortamiento y se fortalecen. En los enlaces C_1-C_2 , C_2-C_3 , los cambios de los parámetros topológicos son menos significativos o nulos.

En **CC-D** la interacción $O_1' \cdots Al$ también muestra características de interacción de capa cerrada, el valor de ρ_b es relativamente bajo, $\nabla^2\rho_b > 0$ y $|V_b|/G_b < 1$ en el pce $O_1' \cdots Al$. La distancia de enlace de $O_1' \cdots Al$ ($1,91 \text{ \AA}$ y ρ_b en el correspondiente pce ($0,057 \text{ ua.}$) indican que esta interacción es ligeramente más fuerte que las interacciones entre el átomo de Al y el O del boronato, en **CC-B** y **CC-C** en acuerdo con la pequeña diferencia energética que exhiben estos complejos. Como consecuencia de la interacción entre el catalizador y **2**, el enlace $C_1'=O_1'$ se alarga ($1,22 \text{ \AA}$) y ρ_b decrece ($0,378 \text{ ua.}$) en comparación con **2** ($d = 1,19 \text{ \AA}$ y $\rho_b = 0,419 \text{ ua.}$).

Estos resultados indican que la interacción entre el catalizador y el reactivo **1** ó **2**, produce un efecto más notable sobre la distribución electrónica de los enlaces cercanos al punto de unión intermolecular.

Estructuras de transición

En la Fig. 2 se muestran los grafos moleculares de las ETs implicadas en los diferentes caminos de la reacción entre **1** y **2**, con y sin la influencia del catalizador $AlCl_3$ y en la Tabla 3 se expresan las distancias de enlaces y las propiedades topológicas seleccionadas sobre los pces más relevantes para la discusión.

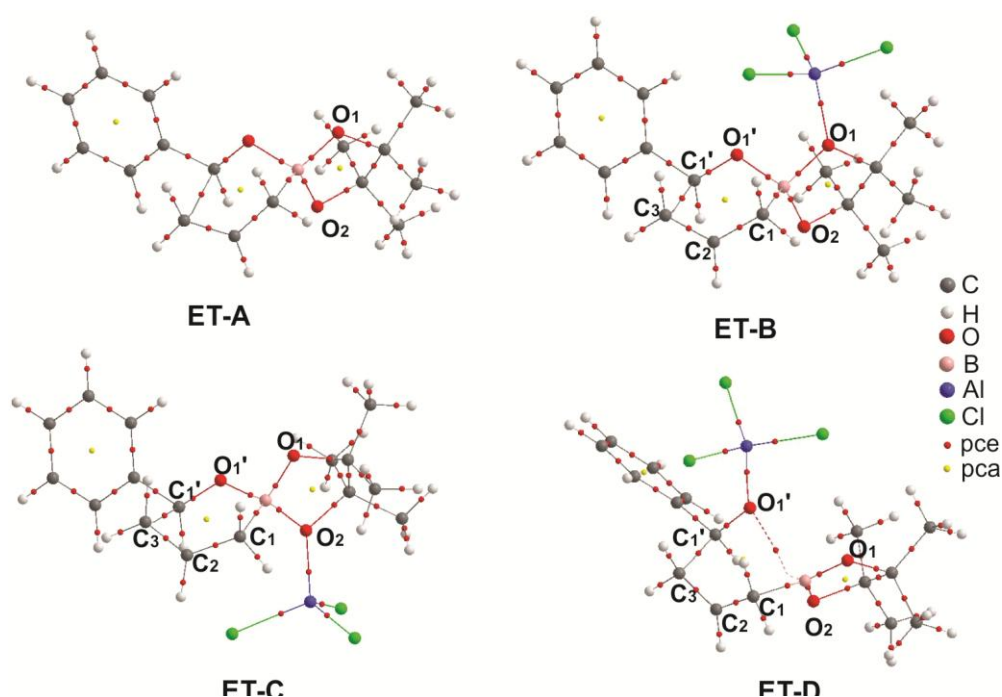


Fig. 2: Grafos moleculares para las ETs involucradas en los caminos de la reacción entre **1** y **2** en ausencia (**ET-A**) y en presencia de AlCl_3 (**ET-B**, **ET-C** y **ET-D**).

En los grafos moleculares de las ETs se observa dos pces $\text{B-O}_1'$ y $\text{C}_3\text{-C}_1'$, entre el alilboronato de pinacol y el benzaldehído, asociados con los enlaces en formación. Además, en las ET-(**B-D**) se observa el pce $\text{O}\cdots\text{Al}$ de la interacción entre el catalizador y un oxígeno del reactivo.

La distancia $\text{B-O}_1'$ en **ET-A** es 1,53 Å, en **ET-B** y **ET-C** son más corta (1,48 Å) y en **ET-D** es bastante más larga (2,45 Å). La interacción $\text{B-O}_1'$ presenta característica de una interacción de capa cerrada (valores de ρ_b relativamente bajos, $\nabla^2\rho_b > 0$ y $|V_b|/G_b < 1$). En el pce $\text{B-O}_1'$ ρ_b toma valores de 0,125; 0,143; 0,139 y 0,022 ua. en **ET-A**, **ET-B**, **ET-C** y **ET-D**, respectivamente, indicando que la interacción está más fortalecida en **ET-B** y es bastante débil en **ET-D**. Estos resultados sugieren que en **ET-B**, y también en **ET-C** pero en menor medida, el átomo de B incrementa su carácter electrofílico, como consecuencia de la coordinación del AlCl_3 con un átomo de oxígeno del boronato reflejándose en un aumento de la fortaleza del enlace $\text{B-O}_1'$.

Tabla 3: Distancias de enlace y propiedades topológicas locales en los pces de los enlaces seleccionados de las ETs bajo estudio.^a

ETs	interacción	d	ρ_b	$\nabla^2\rho_b$	$ V_b /G_b$
ET-A	B-O ₁ '	1,53	0,125	0,571	1,346
	C ₃ -C ₁ '	2,18	0,057	0,046	1,523
	B-C ₁	1,70	0,132	-0,138	2,408
	B-O ₁	1,41	0,185	0,767	1,428
	B-O ₂	1,43	0,255	-0,399	2,405
	C ₁ '-O ₁ '	1,27	0,354	-0,041	2,019
ET-B	B-O ₁ '	1,48	0,143	0,674	1,352
	C ₃ -C ₁ '	2,11	0,066	0,038	1,641
	Al...O ₁	1,86	0,065	0,492	0,936
	B-C ₁	1,67	0,146	-0,192	2,521
	B-O ₁	1,50	0,139	0,619	1,362
	B-O ₂	1,40	0,188	0,773	1,434
ET-C	C ₁ '-O ₁ '	1,28	0,341	-0,057	2,028
	B-O ₁ '	1,48	0,139	0,657	1,344
	C ₃ -C ₁ '	2,10	0,068	0,038	1,654
	Al...O ₂	1,85	0,067	0,512	0,940
	B-C ₁	1,67	0,146	-0,199	2,549
	B-O ₁	1,40	0,189	0,746	1,446
ET-D	B-O ₂	1,53	0,127	0,545	1,365
	C ₁ '-O ₁ '	1,28	0,341	-0,107	2,053
	B-O ₁ '	2,45	0,022	0,056	1,059
	C ₃ -C ₁ '	1,64	0,182	-0,291	3,457
	Al...O ₁ '	1,79	0,077	0,627	0,947
	B-C ₁	1,64	0,144	-0,118	2,276
ET-D	B-O ₁	1,33	0,222	1,055	1,415
	B-O ₂	1,35	0,212	0,977	1,417
	C ₁ '-O ₁ '	1,35	0,292	-0,343	2,251

^aLas distancias de enlace (d) se expresan en Å y los valores de ρ_b y $\nabla^2\rho_b$ en unidades atómicas (ua.). $|V_b|/G_b$ es adimensional.

En **ET-D** la interacción entre el catalizador y O₁' produce una disminución en el carácter nucleofílico de O₁' y por lo tanto la interacción B-O₁' es más débil.

Las distancias de C₃-C₁' son más largas en **ET-A**, **ET-B** y **ET-C** (2,18; 2,11; 2,10 Å, respectivamente) que en **ET-D** (1,64 Å), además en las primeras ETs los valores de ρ_b son bajos, $\nabla^2\rho_b > 0$ en los pces C₃-C₁', concordando con características de una interacción de capa cerrada, mientras que en ET-D este enlace presenta características de una interacción capa compartida, ρ_b toma valores relativamente altos (0,182 ua.) y $\nabla^2\rho_b$ es -0,291 ua. Asimismo, $|V_b|/G_b$ calculado en el pce C₃-C₁' para **ET-D** es 3,457 y en **ET-A**, **ET-B** y **ET-C** toma valores ~ 1,6 denotando que en la primera ET, para el enlace C₃-C₁' el predominio de la densidad de energía potencial sobre la energía cinética es mayor que en las restantes ETs. Estos resultados reflejan que la interacción entre el catalizador y el O₁' incrementa el carácter electrofílico de C₁' favoreciendo la formación del enlace C₃-C₁' en

ET-D, respecto a la reacción sin catalizador que ocurre vía **ET-A**. El efecto que produce la interacción entre el catalizador y un oxígeno del boronato sobre la electrofilicidad del C_1' es insignificante.

Por otra parte, el enlace $Al \cdots O$ en las **ET-B**, **ET-C** y **ET-D** disminuye la distancia y ρ_b en el pce incrementa, indicando que la interacción entre el catalizador y el reactivo experimenta un ligero fortalecimiento en las ETs respecto a los correspondientes CCs. Además, en las **ET-A**, **ET-B** y **ET-C** los enlaces $B-O_1$ y $B-O_2$ aumentan sus distancias y ρ_b en los correspondientes pce disminuye denotando una mayor polarización del enlace, particularmente en **ET-B**, **ET-C**, respectivamente mientras en **ET-D** no se observan cambios significativos en estos enlaces. En la **ET-D** se produce un significativo alargamiento del enlace $C_1'-O_1'$ como consecuencia de la evolución de doble a simple enlace, en tanto en las **ET-A**, **ET-B** y **ET-C** el incremento en la distancia de enlace $C_1'-O_1'$ es menos significativo. Por lo tanto, en las ETs ocurre una redistribución de la densidad electrónica sobre todo el sistema reflejándose en las características de los enlaces, en particular los que se encuentran cercanos al punto de unión con el catalizador.

Carga atómica neta

El análisis de las propiedades atómicas integradas se ha empleado en numerosos estudios tanto para comprender como predecir las contribuciones atómicas y de los fragmentos moleculares a determinadas propiedades moleculares (Matta et al., 2007^a; Arabi et al., 2009; Vallejos et al., 2010; Vallejos et al., 2012). La población electrónica de un átomo $N(\Omega)$ se defiende mediante la QTAIM como la integración de la densidad electrónica sobre la cuenca atómica, y puede ser utilizada para calcular la carga neta atómica como $q(\Omega) = N(\Omega) - Z_\Omega$, donde Z_Ω es el número atómico (Bader, 1990). En este trabajo se analizan las $q(\Omega)$ de los átomos seleccionados en los CCs y las ETs, con el propósito de evaluar los cambios que ocurren debido a la interacción catalizador-reactivos **1** y **2**. Se definen cinco fragmentos moleculares: i) BPin, formado por los átomos del heterociclo tetrametildioxaborolano; ii) C_3H_5 , constituido por los átomos C_1 , C_2 y C_3 y sus átomos de hidrógenos enlazados, iii) CHO, formado por el O_1' , C_1' y el átomo de hidrógeno unido a C_1' ; iv) C_6H_5 , corresponde a los átomos del grupo fenilo y v) los átomos que conforman el catalizador $AlCl_3$.

En la Tabla 4 se muestran las cargas neta, $q(\Omega)$ de los átomos seleccionados y la sumatoria de las cargas atómicas de los fragmentos moleculares, para los reactivos **1** y **2**, los CCs y las ETs bajo estudio. Merece mencionar que, en todas las especies químicas estudiadas, la sumatoria de la carga neta de todos sus átomos es cero.

Tabla 4: Cargas netas de los átomos seleccionados y de los fragmentos moleculares (expresadas en unidades atómicas, ua.) calculados en los reactivos, CCs y ETs bajo estudio. ^a

átomos	1	2	CC-B	CC-C	CC-D	ET-A	ET-B	ET-C	ET-D
C ₁	-0,64		-0,70	-0,69		-0,41	-0,47	-0,50	-0,51
C ₂	-0,03		-0,03	-0,05		-0,01	-0,01	-0,01	0,00
C ₃	-0,05		-0,04	-0,04		-0,10	-0,09	-0,09	-0,02
B	+2,21		+2,19	+2,19		+2,24	+2,23	+2,23	2,23
O ₁	-1,35		-1,44	-1,35		-1,35	-1,44	-1,36	-1,35
O ₂	-1,35		-1,35	-1,44		-1,36	-1,37	-1,43	-1,37
O ₁ '		-1,14			-1,33	-1,30	-1,35	-1,34	-1,40
C ₁ '		+1,06			+0,96	+0,81	0,78	+0,77	0,68
Al			+2,43	+2,44	+2,44		+2,45	+2,45	+2,44
Fragmentos									
Bpin	+0,65		+0,61	+0,60		+0,63	+0,60	+0,60	+0,68
C ₃ H ₅	-0,65		-0,61	-0,60		-0,35	-0,31	-0,31	-0,07
CHO		-0,07			-0,30	-0,40	-0,49	-0,46	-0,68
Ph		+0,07			+0,30	+0,12	+0,19	+0,17	+0,07

^a*q*(Al) en el catalizador aislado es +2,35e. En todas las especies analizadas la suma de las cargas atómicas correspondientes al fragmento AlCl₃ es cero. Ver Figuras 1 y 2 para identificar los átomos.

En **CC-B** y **CC-C**, se produce una disminución de la carga neta positiva y negativa de los fragmentos BPin y C₃H₅, respectivamente, respecto a los reactivos aislados. En estos CCs el átomo de B y el átomo de oxígeno que esta interactuando con el AlCl₃ (O₁ en **CC-B** y O₂ en **CC-C**) incrementan su población electrónica, volviéndose la carga neta de B menos positiva y la de los oxígenos más negativa. Los átomos C₁ en **CC-B** y **CC-C** y también C₂ en el último, experimentan un incremento en su población electrónica reflejándose en un aumento de su carga negativa, mientras que C₃ en ambos complejos y C₂ en **CC-B** no muestran variaciones significativas en sus cargas netas. Esto sugiere que la carga electrónica que pierde el fragmento C₃H₅ se debería a la carga de los átomos de hidrógeno.

En **CC-D** las cargas negativas/positivas de los fragmentos CHO/C₆H₅ incrementan respecto a 2. En el fragmento CHO ambos átomos O₁' y C₁' ganan población electrónica volviéndose su carga neta más negativa y menos positiva, respectivamente.

En los **CC-B**, **CC-C** y **CC-D** se produce un aumento de la carga positiva del Al (+2,43; +2,44 y +2,44 ua., respectivamente) en relación con la carga de este átomo en el catalizador aislado (+2,35 ua.). Por lo tanto, como consecuencia de la formación del enlace Al...O, el Al dona población electrónica al átomo de oxígeno del reactivo al que se encuentra unido; sin embargo, como en los complejos la carga del fragmento AlCl₃ es cero, indica que los átomos de cloro también están ganando población electrónica respecto a lo que ocurre en el catalizador aislado.

Las cargas electrónicas del fragmento BPin en las **ET-B** y **ET-C** son menos positiva (+0,60 ua.) y en **ET-D** es más positiva (+0,68e) que en la **ET-A** (+0,63 ua.) denotando que en las dos primeras ETs la población electrónica es mayor. Es de notar que, las cargas electrónicas del fragmento Bpin en las **ET-B** y **ET-C** no muestra variación respecto a los correspondientes CCs, sugiriendo que los pequeños cambios en la pobla-

ción electrónica de este fragmento se producen como consecuencia de la interacción entre el catalizador y uno de los oxígenos del boronato.

En las cuatro ETs la carga electrónica del átomo de boro es similar (+2,23). Las cargas electrónicas de los átomos O₁ y O₂ en las **ET-A** y **ET-D** también son similares y no muestran cambios significativos en relación con el reactivo **1**, mientras en las **ET-B** y **ET-C** la carga atómica neta del oxígeno enlazado al catalizador es más negativa que en el reactivo **1**, pero similar a las cargas calculadas en los correspondientes CCs.

El fragmento C₃H₅ exhibe un importante decrecimiento de su carga neta negativa en las **ET-B**, **ET-C** y particularmente en la **ET-D**, respecto a la **ET-A**, asimismo en comparación con el reactivo **1** en las cuatro ETs se producen una importante disminución de la población electrónica de C₃H₅, lo cual puede atribuirse al reordenamiento de la densidad electrónica para la formación del enlace C₃-C₁' y al cambio de la naturaleza de enlace C₂-C₃ (de doble a simple). La carga neta de C₁ en las **ET-B**, **ET-C** y **ET-D** (-0,47, -0,50 y -0,51 *e*, respectivamente) es más negativa que en **ET-A**. El valor de $q(C_3)$ es cercano a cero (-0,02 *e*) en **ET-D**, debido a que la formación del enlace $\sigma_{C_3-C_1}$ está más avanzada, en tanto en las **ET-B** y **ET-C** la carga neta de C₃ es similar que en **ET-A** (-0,10 *e*).

El fragmento CHO gana población electrónica incrementando su carga negativa en todas las ETs respecto al reactivo **2**, además la carga electrónica negativa de este fragmento es mayor en **ET-B**, **ET-C** y principalmente en **ET-D** que en **ET-A**. En todos las ETs los átomos C₁' y O₁' ganan población electrónica incrementando su carga negativa y disminuyendo su carga positiva, respectivamente. Estas variaciones son más notorias en **ET-D**.

La carga neta del átomo Al no muestra cambios significativos en las ETs respecto a los correspondientes CCs.

Por otro lado, la sumatoria de las cargas de los fragmentos BPin y C₃H₅ (correspondiente al fragmento molecular del reactivo alilboronato de pinacol) es de +0,28, +0,29, +0,29 y +0,63 ua. para **ET-A**, **ET-B**, **ET-C** y **ET-D**, respectivamente, lo cual refleja la existencia de un flujo de densidad electrónica desde el fragmento del alilboronato de pinacol hacia el fragmento molecular correspondiente al benzaldehído (suma de los fragmentos CHO y C₆H₅) en las ETs.

Análisis del Laplaciano de la densidad de carga electrónica

El análisis topológico de $\nabla^2\rho_r$, es una herramienta útil para predecir la posición del sitio para el ataque nucleofílico o electrofílico en sistemas químicos de variada naturaleza (Vallejos *et al.*, 2013; Vallejos *et al.*, 2014b; Carroll *et al.*, 1989; Popelier, 2000b; Zalazar y Peruchena, 2013). La literatura sugiere utilizar la función $L_r = -1/4 \nabla^2\rho_r$ debido a que intuitivamente se asocia un valor positivo con una zona de concentración de carga y uno negativo con una zona de dilución de carga electrónica, es conveniente. (Popelier, 2000b).

La capa de valencia de un átomo está dividida en una región interna donde $L_r > 0$ (llamada concentración de carga en la capa de valencia (CCCV) y una región exterior donde $L_r < 0$. Los puntos críticos (pcs) de la función L_r brindan la localización precisa de

diferentes sitios de reactividad en una molécula. Un pc (3,-3) corresponde a un máximo local en L_r e indica una concentración local de carga electrónica ($L_r > 0$), además se puede asociar con un máximo enlazante o con máximo no enlazante en la capa de concentración de carga, este último generalmente se localiza donde se esperaría encontrar un par electrónico libre. Los pcs (3,-1) y (3,+1) son puntos de ensilladura dentro de la CCCV (Bader, 1990).

En la Fig. 3 se muestran los mapas de contorno de L_r para los reactivos **1** y **2** y los complejos **CC-(B-D)**, señalando la posición de los pcs en la topología de L_r seleccionados. El análisis se centra sobre los pcs de los átomos B, C₃, O₁' y C₁' que participan en la formación de nuevos enlaces en la reacción de alilboración.

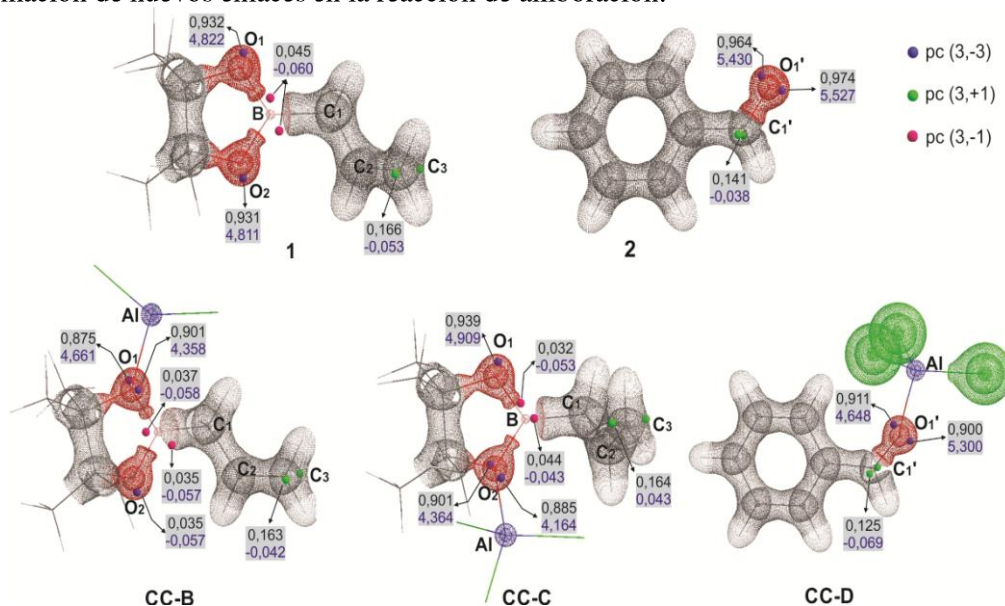


Fig. 3: Envoltorio de la función L_r a un contorno externo de 0,00 ua. para los reactivos y CCs bajo estudio, superpuestos a los caminos de enlaces. Se indican los valores de δ_r y el L_r (en azul) para los pcs seleccionados, en ua. Para una mejor visualización, no se muestran las envoltorios de algunos átomos.

El átomo C₃ en **1**, **CC-B** y **CC-C**, exhibe en su la capa de valencia dos pcs (3,+1), por encima y por debajo del plano que forman los átomos H-C₃-H, localizados en zonas de dilución de carga electrónica ($L_r < 0$). El pc (3,+1) ubicado en el mismo lado que el grupo boronato, puede ser asociado con el sitio de interacción del C₃ con el C₁' del benzaldehído en la reacción alilboración. Los valores de ρ_r y de L_r en el pc (3,+1) del C₃ para **CC-B** y **CC-C** son similares a los de **1**, indicando que la interacción entre el catalizador y el alilboronato no afecta significativamente la reactividad de este centro.

En **1**, **CC-B** y **CC-C**, también se localizan dos pcs (3,-1), por encima y por debajo del átomo del plano que contiene los enlaces C₁-B y B-O_{1,2}. La región deficiente en electrones está relacionada con el orbital p vacante y recientemente se asignó el término "agujero π " a la región de baja densidad electrónica situada en dirección perpendicular al centro de una molécula plana o a porción plana de un sistema (Politzer *et al.*, 2013). En

1, los pcs (3,-1) del átomo de B están equidistantes al núcleo, siendo la distancia de los mismos al núcleo (d_N) de 1,399 ua. y el valor de $\rho_r = 0,045$ ua. y $L_r = -0,060$ ua. En **CC-B** el pc (3,-1) que se encuentra del mismo lado que el grupo alilo, que es el sitio que va a interaccionar con el oxígeno carbonílico en la reacción de alilboración, se encuentra más alejado del núcleo ($d_N = 1,554$ ua.) y presenta menor ρ_r (0,035 ua.) que el otro pc (3,-1) ($d_N = 1,490$ ua. y $\rho_r = 0,035$ ua.). En **CC-C**, se presenta una situación opuesta, el pc (3,-1) que se encuentra en la misma cara que el grupo alilo está más cercano al núcleo ($d_N = 1,403$ au) que el otro pc (3,-1) ($d_N = 1,580$ ua.) y el valor de ρ_r en el primero ($\rho_r = 0,045$ ua.) es mayor que en el segundo ($\rho_r = 0,032$ ua.). Estos resultados demuestran que la interacción entre el catalizador y uno de los oxígenos del boronato incrementa la electrofilicidad del átomo de boro respecto al reactivo **1**, en ambos complejos **CC-B** y **CC-C**, además indican que en **CC-B** el pc (3,-1) ubicado en la cara en la que se producirá la interacción con el O_1' es más susceptible a un ataque nucleofílico que en **CC-C**, en concordancia con lo reportado en la literatura (Sakata and Fujimoto, 2008).

En el reactivo **2** se encuentra dos pcs máximos enlazante (3,-3) correspondientes a los pares libres del oxígeno carbonílico. Cuando O_1' interacciona con el $AlCl_3$, en el complejo **CC-D**, disminuye ρ_r y L_r en los pcs (3,-3), en particular en el pc cercano al enlace $Al \cdots O_1'$, denotando una disminución de su carácter nucleofílico (Popelier *et al.*, 2001). En **2** y **CC-D** se encuentran dos pcs (3, +1) en la CCVC del C_1' por encima y debajo del plano que contiene al enlace $C_1' = O_1'$ y yacen en una zona de disminución de carga electrónica ($L_r < 0$). Las regiones de disminución de carga electrónica ($L_r < 0$) sobre los átomos de carbono fueron asociadas con sitios de ataques nucleofílicos en metanol y compuestos similares (Carroll *et al.*, 1989; Popelier, 2000a). En **CC-D**, la densidad electrónica en pc (3,-1) disminuye ($\rho_r = 1,055$ ua.) y este se aleja de núcleo ($d_N = 1,055$ ua.) respecto al mismo pc en **2** ($\rho_r = 0,141$ ua. y $d_N = 1,028$ ua.) reflejando un incremento del carácter electrofílico del C_1' como consecuencia de la interacción entre el oxígeno carbonílico y el catalizador.

CONCLUSIONES

En este trabajo se realizó un análisis de la distribución de la densidad de carga electrónica, en el contexto de la teoría QTAIM, sobre algunas especies involucradas en reacción entre alilboronato de pinacol (**1**) y benzaldehído (**2**) en presencia y ausencia de $AlCl_3$ como catalizador. Diferentes parámetros topológicos de la densidad electrónica y de su Laplaciano evaluados en los reactivos, CCs y ETs fueron investigados como potenciales indicadores de reactividad en la reacción de alilboración.

Nuestros resultados demuestran que la interacción entre el catalizador $AlCl_3$ y uno de átomos de oxígeno del reactivo (**1** ó **2**), conlleva a una redistribución de densidad electrónica sobre todo el sistema molecular de los CCs y las ETs, ocurriendo un incremento significativo de la población electrónica en los átomos cercano al sitio de interacción.

El incremento de la electrofilicidad del átomo de boro en las ETs, en las cuales el AlCl_3 se coordina con uno de los átomos de oxígeno del anillo dioxaborolano (**ET-B** y **ET-C**), se refleja en un incremento de ρ_b en el pce $\text{B-O}_1'$. En la ET donde el AlCl_3 interactúa con el oxígeno del benzaldehído, se produce una disminución en el carácter nucleofílico de O_1' denotado por la disminución de ρ_b en el pce $\text{B-O}_1'$, a su vez en esta ET incrementa el carácter electrofílico de C_1' expresándose en un aumento de ρ_b en el pce $\text{C}_3\text{-C}_1'$.

El análisis topológico del Laplaciano de la densidad de carga electrónica permitió evaluar los cambios en la electrofilicidad de los átomos B y C_1' y en la nucleofilicidad de O_1' ocurridos como consecuencia de la interacción reactivo-catalizador en los CCs. Además, mediante este análisis, se obtuvo una importante información acerca de los sitios más susceptible para el ataque nucleofílico y electrofílico, relacionados con la reacción de alilboración.

AGRADECIMIENTOS

Los autores agradecen el apoyo financiero de la Secretaría General de Ciencia y Técnica de la Universidad Nacional del Nordeste (PI-13F005).

Las Dras. Margarita M. Vallejos; María Victoria Avanza y Nélida M. Peruchena son miembros de la Carrera del Investigador del Consejo Nacional de Investigaciones Científicas y Técnicas (CONICET).

BIBLIOGRAFÍA

- ARABI, A.A. y C.F. MATTA, 2009. Where is electronic energy stored in adenosine triphosphate? *J. Phys. Chem. A* 113: 3360-3368.
- BADER, R.F.W., 1990. *Atoms in Molecules. A Quantum Theory*. London Oxford Science Publications, Clarendon Press.
- BLIEGER-KONIG, F., 2000. Calculation of atomic integration data. *J. Comput. Chem.*, 21: 1040-1048.
- BROWN, E.C.; R.F.W. BADER y N.H. WERSTIUK, 2009. QTAIM Study on the Degenerate Cope Rearrangements of 1,5-Hexadiene and Semibullvalene. *J. Phys. Chem. A* 113: 3254-3265.
- BROWN, H.C.; U.S. RACHERLA y P.J. PELLECHIA, 1990. Organoboranes. 53. A high-field variable-temperature proton and boron-11 NMR study of the effects of solvent and structure on reactivity in allylboration. *J. Org. Chem.*, 55: 1868-1874.
- CALVO-LOSADA, S. y J.J. QUIRANTE SÁNCHEZ, 2008. Pericyclic versus Pseudopericyclic Reactions. What the Laplacian of the Charge Density, $\nabla^2\rho(r)$, Has To Say about It? The Case of Cycloaddition Reactions. *J. Phys. Chem. A* 112: 8164-8178.
- CARROLL, M.T.; J.R. CHEESEMAN; R. OSMAN y H. WEINSTEIN, 1989. Nucleophilic addition to activated double bonds: predictions of reactivity from the Laplacian of the charge density. *J. Phys. Chem.*, 93: 5120-5123.
- COREY, E.J.; C.M. YU y S.S. KIM, 1989. A practical and efficient method for enantioselective allylation of aldehydes. *J. Am. Chem. Soc.* 111: 5495-5496.

- CHECK, C.E. y T.M. GILBERT, 2005. Progressive Systematic Underestimation of Reaction Energies by the B3LYP Model as the Number of C-C Bonds Increases: Why Organic Chemists Should Use Multiple DFT Models for Calculations Involving Polycarbon Hydrocarbons. *J. Org. Chem.*, 70: 9828-9834.
- DENMARK, S.E. y J. FU, 2003. Catalytic Enantioselective Addition of Allylic Organometallic Reagents to Aldehydes and Ketones. *Chem. Rev.*, 103: 2763-2794.
- DOMINGO, L.R.; M.J. AURELL y P. PEREZ, 2014. The mechanism of ionic Diels-Alder reactions. A DFT study of the oxa-Povarov reaction. *RSC Adv.* 4: 16567-16577.
- DOMINGO, L.R.; M.J. AURELL; P. PÉREZ y R. CONTRERAS, 2002. Quantitative Characterization of the Local Electrophilicity of Organic Molecules. Understanding the Regioselectivity on Diels-Alder Reactions. *J. Phys. Chem. A* 106: 6871-6875.
- DOMINGO, L.R.; P. PÉREZ y D.E. ORTEGA, 2013. Why Do Five-Membered Heterocyclic Compounds Sometimes Not Participate in Polar Diels-Alder Reactions? *J. Org. Chem.* 78: 2462-2471.
- DOMINGO, L.R.; M.T. PICHER y R.J. ZARAGOZÁ, 1998. Toward an Understanding of the Molecular Mechanism of the Reaction between 1-Methylpyrrole and Dimethyl Acetylenedicarboxylate. An ab Initio Study. *J. Org. Chem.* 63: 9183-9189.
- FRISCH, M.J.T.; H.B. SCHLEGEL; G.E. SCUSERIA; M.A. ROBB; J.R. CHEESEMAN; G. SCALMANI; V. BARONE; B. MENNUCCI; G.A. PETERSSON; H. NAKATSUJI; M. CARICATO; X. LI; H.P. HRATCHIAN; A.F. IZMAYLOV; J. BLOINO; G. ZHENG; J.L. SONNENBERG; M. HADA; M. EHARA; K. TOYOTA; R. FUKUDA; J. HASEGAWA; M. ISHIDA; T. NAKAJIMA; Y. HONDA; O. KITAO; H. NAKAI; T. VREVEN; J.A. MONTGOMERY JR.; J.E. PERALTA; F. OGLIARO; M. BEARPARK; J.J. HEYD; E. BROTHERS; K.N. KUDIN; V.N. STAROVEROV; R. KOBAYASHI; J. NORMAND; K. RAGHAVACHARI; A. RENDELL; J.C. BURANT; S.S. IYENGAR; J. TOMASI; M. COSSI; N. REGA; N.J. MILLAM; M. KLENE; J.E. KNOX; J.B. CROSS; V. BAKKEN; C. ADAMO; J. JARAMILLO; R. GOMPERTS; R.E. STRATMANN; O. YAZYEV; A.J. AUSTIN; R. CAMMI; C. POMELLI; J.W. OCHTERSKI; R.L. MARTIN; K. MOROKUMA; V.G. ZAKRZEWSKI; G.A. VOTH; P. SALVADOR; J.J. DANNENBERG; S. DAPPRICH; A.D. DANIELS; Ö. FARKAS; J.B. FORESMAN; J.V. ORTIZ; J. CIOŚŁOWSKI y D.J. FOX, 2009. *Gaussian 09, Revision D.01*. Wallingford CT, Gaussian, Inc.
- GRIFFITH, G.A.; I.H. HILLIER; A.C. MORALEE; J.M. PERCY; R. ROIG y M.A. VINCENT, 2006. Interplay of Structure and Reactivity in a Most Unusual Furan Diels-Alder Reaction. *J. Am. Chem. Soc.*, 128: 13130-13141.
- GUNG, B.W.; X. XUE y W.R. ROUSH, 2002. The Origin of Diastereofacial Control in Allylboration Reactions Using Tartrate Ester Derived Allylboronates: Attractive Interactions between the Lewis Acid Coordinated Aldehyde Carbonyl Group and an Ester Carbonyl Oxygen. *J. Am. Chem. Soc.*, 124: 10692-10697.
- HOFFMANN, R.W., 1982. Diastereogenic Addition of Crotylmetal Compounds to Aldehydes. *Angew. Chem. Int. Ed.* 21: 555-566.
- HOFFMANN, R.W. y H.J. ZEISS, 1979. Diastereoselective Synthesis of β -Methyl Homoallyl Alcohols. *Angew. Chem. Int. Ed. Engl.* 18: 306-307.
- HOFFMANN, R.W. y H.J. ZEISS, 1981. Stereoselective synthesis of alcohols. 8. Diastereoselective synthesis of beta-methylhomoallyl alcohols via crotylboronates. *J. Org. Chem.* 46: 1309-1314.
- ISHIYAMA, T.; T.A. AHICO y N. MIYAURA, 2002. Acceleration Effect of Lewis Acid in Allylboration of Aldehydes: Catalytic, Regiospecific, Diastereoselective, and Enantioselective Synthesis of Homoallyl Alcohols†. *J. Am. Chem. Soc.*, 124: 12414-12415.
- JONES, G.O.; V.A. GUNER y K.N. HOUK, 2006. Diels-Alder Reactions of Cyclopentadiene and 9,10-Dimethylantracene with Cyanoalkenes: The Performance of Density Functional Theory and Hartree-Fock Calculations for the Prediction of Substituent Effects. *J. Phys. Chem. A*, 110: 1216-1224.

- KEITH, T.A., 2011. AIMAll. Overland Park KS, USA, TK Gristmill Software.
- KENNEDY, J.W.J. y D.G. HALL, 2002. Dramatic Rate Enhancement with Preservation of Stereospecificity in the First Metal-Catalyzed Additions of Allylboronates. *J. Am. Chem. Soc.*, 124: 11586-11587.
- KENNEDY, J.W.J. y D.G. HALL, 2003. Recent Advances in the Activation of Boron and Silicon Reagents for Stereocontrolled Allylation Reactions. *Angew. Chem. Int. Ed.* 42: 4732-4739.
- KENNEDY, J.W.J. y D.G. HALL, 2004. Lewis Acid Catalyzed Allylboration: Discovery, Optimization, and Application to the Formation of Stereogenic Quaternary Carbon Centers. *J. Org. Chem.*, 69: 4412-4428.
- LACHANCE, H.; X. LU; M. GRAVEL y D.G. HALL, 2003. Scandium-Catalyzed Allylboration of Aldehydes as a Practical Method for Highly Diastereo- and Enantioselective Construction of Homoallylic Alcohols. *J. Am. Chem. Soc.*, 125: 10160-10161.
- LI, Y. y K.N. HOUK, 1989. Transition structures for the allylboration reactions of formaldehyde by allylborane and allylboronic acid. *J. Am. Chem. Soc.*, 111: 1236-1240.
- LÓPEZ, C.S. y A.R.D. LERA, 2011. Bond Ellipticity as a Measure of Electron Delocalization in Structure and Reactivity. *Curr. Org. Chem.*, 15: 3576-3593.
- MATTA, C.F.; A.A. ARABI y T.A. KEITH, 2007a. Atomic partitioning of the dissociation energy of the P-O(H) bond in hydrogen phosphate anion (HPO_4^{2-}): disentangling the effect of Mg^{2+} . *J. Phys. Chem. A*, 111: 8864-8872.
- MATTA, C.F. y R.J. BOYD, 2007b. *The Quantum Theory of Atoms in Molecules: from solid state to DNA and drug design*. Weinheim, Wiley-VCH.
- NACEREDDINE, A.K.; H.LAYEB; F. CHAFAA; W. YAHIA; A. DJEROUROU y L.R. DOMINGO, 2015. A DFT study of the role of the Lewis acid catalysts in the [3 + 2] cycloaddition reaction of the electrophilic nitron isomer of methyl glyoxylate oxime with nucleophilic cyclopentene. *RSC Adv.* 5: 64098-64105.
- OMOTO, K. y H. FUJIMOTO, 1998. Theoretical Study of the Effects of Structure and Substituents on Reactivity in Allylboration. *The Journal of Organic Chemistry*, 63: 8331-8336.
- POLITZER, P.; J.S. MURRAY y T. CLARK, 2013. Halogen bonding and other [sigma]-hole interactions: a perspective. *Phys. Chem. Chem. Phys.*, 15: 11178-11189.
- POPELIER, P.L.A., 2000a. *Atoms in Molecules. An Introduction*, Harlow, UK, Pearson Education.
- POPELIER, P.L.A., 2000b. On the full topology of the Laplacian of the electron density. *Coor. Chem. Rev.*, 197: 169-189.
- POPELIER, P.L.A. y P.J. SMITH, 2001. Protonation energies and the Laplacian of the electron density: A critical examination. *Phys. Chem. Chem. Phys.*, 3: 4208-4212.
- RAUNIYAR, V. y D.G. HALL, 2004. Lewis Acids Catalyze the Addition of Allylboronates to Aldehydes by Electrophilic Activation of the Dioxaborolane in a Closed Transition Structure. *J. Am. Chem. Soc.*, 126: 4518-4519.
- RODE, J.E. y J.C. DOBROWOLSKI, 2007. Variation of BCP ellipticities in the course of the pericyclic and pseudopericyclic [2+2] cycloaddition reactions of cumulenes. *Chem. Phys. Lett.*, 449: 240-245.
- SAKATA, K. y H. FUJIMOTO, 2008. Quantum Chemical Study of Lewis Acid Catalyzed Allylboration of Aldehydes. *J. Am. Chem. Soc.*, 130: 12519-12526.
- VALLEJOS, M.M.; E.L. ANGELINA y N.M. PERUCHENA, 2010. Bifunctional Hydrogen Bonds in Monohydrated Cycloether Complexes. *J. Phys. Chem. A*, 114: 2855-2863.

- VALLEJOS, M.M.; N. GRIMBLAT y S.C. PELLEGRINET, 2014a. Diels-Alder reactions of pinacol alkenylboronates: an experimental and theoretical study. *RSC Adv.* 4: 36385-36400.
- VALLEJOS, M.M.; N. GRIMBLAT y S.C. PELLEGRINET, 2014b. Reactivity and Selectivity of Boron-Substituted Alkenes in the Diels-Alder Reaction with Cyclopentadiene. A Study of the Electron Charge Density and Its Laplacian. *J. Phys. Chem. A*, 118: 5559-5570.
- VALLEJOS, M.M. y S.C. PELLEGRINET, 2015. Competing mechanisms for the reaction of dichloropropynylborane with 2-tert-butylbutadiene. Diels-Alder reaction versus alkynylboration. *RSC Advances* 5: 70147-70155.
- VALLEJOS, M.M. y N.M. PERUCHENA, 2012. Preferential Formation of the Different Hydrogen Bonds and Their Effects in Tetrahydrofuran and Tetrahydropyran Microhydrated Complexes. *J. Phys. Chem. A*, 116: 4199-4210.
- VALLEJOS, M.M.; N.M. PERUCHENA y S.C. PELLEGRINET, 2013. [4 + 3] and [4 + 2] mechanisms of the Diels-Alder reactions of vinylboranes: an analysis of the electron charge density distribution. *Org. Biomol. Chem.*, 11: 7953-7965.
- WAGNER, G.; T.N. DANKS y V. VULLO, 2007. Quantum-chemical study of the Lewis acid influence on the cycloaddition of benzonitrile oxide to acetonitrile, propyne and propene. *Tetrahedron*, 63: 5251-5260.
- WERSTIUK, N.H. y W. SOKOL, 2008. QTAIM-DI-VISAB computational study on the Diels-Alder reaction of cyclopentadiene. On the nature of the so-called secondary orbital interactions. *Can. J. Chem.*, 86: 737-744.
- YAMAMOTO, Y. y N. ASAO, 1993. Selective reactions using allylic metals. *Chem. Rev.*, 93: 2207-2293.
- ZALAZAR, M. y N. PERUCHENA 2011. Topological description of the bond-breaking and bond-forming processes of the alkene protonation reaction in zeolite chemistry: an AIM study. *J. Mol. Model.*, 17: 2501-2511.
- ZALAZAR, M.F. y N.M. PERUCHENA, 2013. Laplacian of the electron density: a hole-lump interaction as a tool to study stereoelectronic control of chemical reactions. *J. Phys. Org. Chem.*, 27: 327-335.
- ZHAO, Y. y D.G. TRUHLAR, 2004. Hybrid Meta Density Functional Theory Methods for Thermochemistry, Thermochemical Kinetics, and Noncovalent Interactions: The MPW1B95 and MPWB1K Models and Comparative Assessments for Hydrogen Bonding and van der Waals Interactions. *J. Phys. Chem. A*, 108: 6908-6918.

Recibido/Received/: 30-Oct-2015
Aceptado/Accepted/: 12-Dic-2015